

Zoomを活用した授業の受け方 (学生版)

関西大学 教育開発支援センター



- ・授業を受けるにあたって、受講生のPCでは**Zoomのアカウントは不要**です。

- ・スマートフォンでも受講が可能ですが、可能な限り**音声・マイク付きのPCまたはタブレットを準備**してください。

- ・遠隔で学習する受講生にとって重要なのは、音声ができるだけきれいに聞こえることです。なので、**イヤホンマイクを準備**してください。



- ・受講する場所は、学内外どこでもかまいません。ただし、インターネットに安定して接続できる場所で受講してください。

- ・カフェ等は発言の際に雑音が入る＆感染防止の観点から、できるだけ避けて静かな場所で受講してください。(“3つの密”を避ける環境は前提です)

- ・質問や発言をする際には、先生や他の受講生に伝わるように、マイクを使うことを推奨します。



- ・ PCにZoomをインストールしておくとは便利
です。

Zoomダウンロードセンターは[こちら](#)

「ミーティング用Zoomクライアント」にある「ダウンロード」をクリック

- ・ スマートフォンからアクセスする場合は、
Zoomアプリをダウンロードしてください。
(これ以降のスライドはPC版の画面です)

iPhoneにZoomをダウンロード



AndroidスマートフォンにZoomをダウンロード



Zoomで授業に出席する



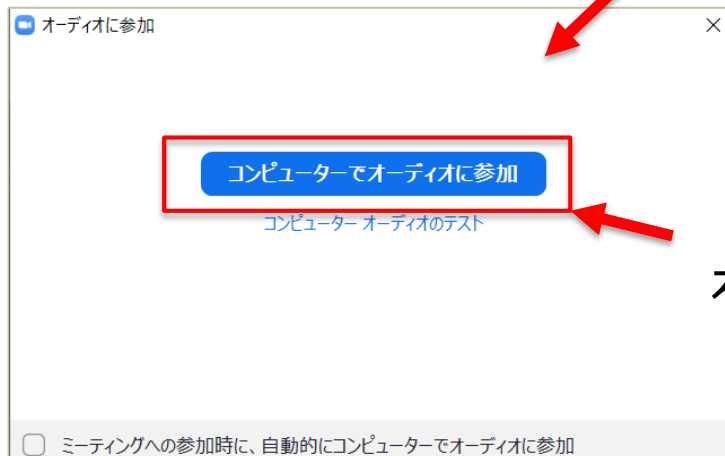
先生から配信されたURLをクリックすると、

- ・受講生がすでにZoomをインストール（ダウンロード）していれば、そのまま出席できます（パスワードを求められたら配信されているものを入力してください）
- ・受講生がまだZoomをインストール（ダウンロード）していない場合、自動的にダウンロード用ページに移動します。ダウンロードが完了してからURLを再クリックすれば授業に出席することができます。



PC版のアプリのダウンロードが完了すると、「名前を入力してください」と出るので、氏名を入力します。（氏名は後で変更可能）

※ 先生から氏名の入力の指示（例：ローマ字氏名や学籍番号など）がある場合には、それに従ってください。



「コンピューターでオーディオ参加」をクリックして受講開始です



Zoomの授業を受講する



以下の画面は、先生がスライド（メイン画面）を示しながら授業を受ける場合の画面です。



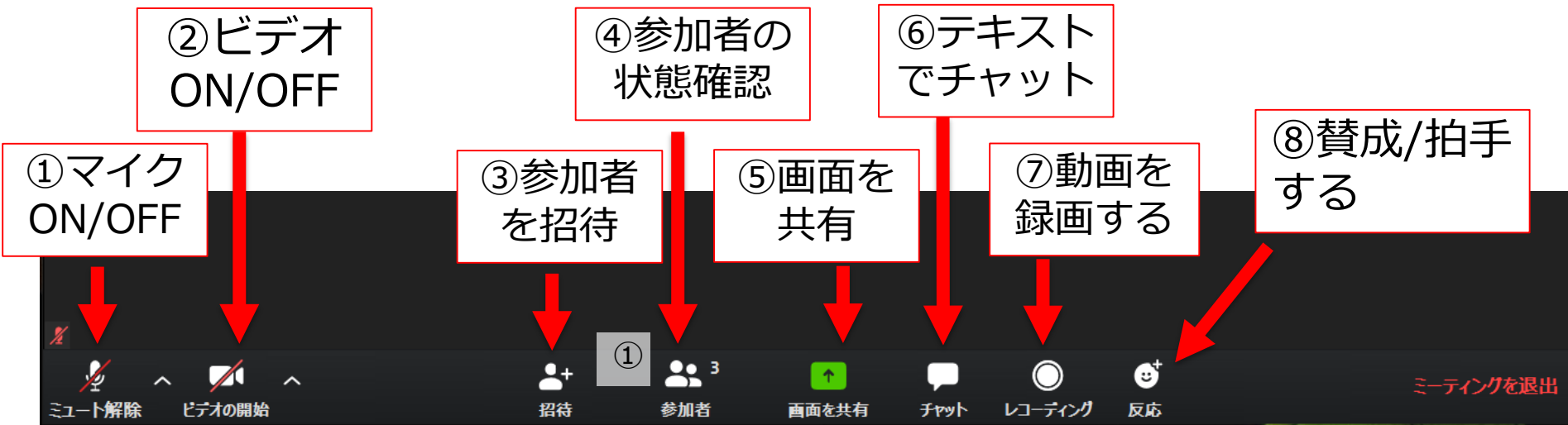
先生と受講生の画面が表示されます。

【注意】

スマホ・タブレットを使用している場合、先生が「デスクトップ画面」の共有をしても学生側には表示されないことがあるため、PCの使用を推奨します

事前に資料が配付され、それを見ながら受講することもあります。詳細は、先生からの指示に従って受講してください。

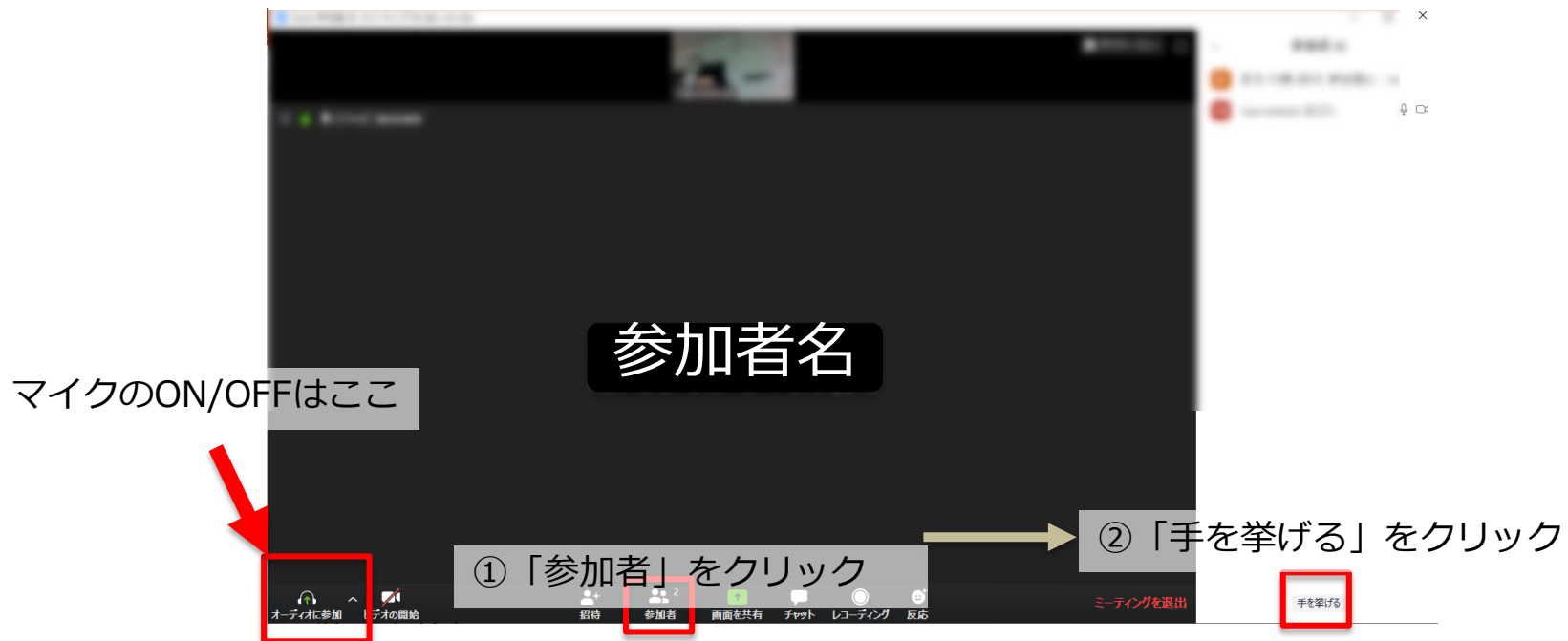
Zoomメニューは、以下の通り(メニューはメイン画面を触れる则表示されます)



【Attention】授業開始前には下記の状態にしてください

- ① マイク : **OFFにする** (先生からの指示がある場合はそれに従う)
- ② ビデオ : **OFFにする** (先生からの指示がある場合はそれに従う)
- ③ 招待 : 先生の指示がある場合のみ操作する (触らない)
- ④ 参加者 : 先生の指示がある場合のみ操作する (触らない)
- ⑤ 画面共有 : 先生の指示がある場合のみ操作する (触らない)
- ⑥ チャット : 先生の指示がある場合のみ操作する (触らない)
- ⑦ レコーディング : **受講生は教員の許可がないと録画できません**
- ⑧ 反応 : 先生の指示がある場合のみ操作する (触らない)

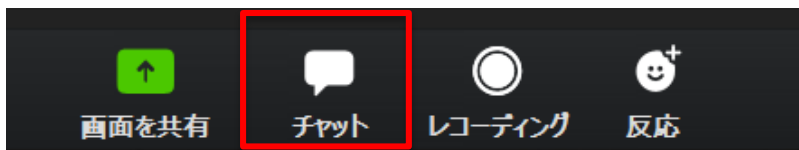
受講生は「手を挙げる」ことができる（「手を降ろす」もできる）



たとえば、

手を挙げて、発言するように求められたら、マイクをONにして発言をします。発言が終われば、マイクをOFFにします。

- ・テキストでメッセージを送信できる
ホスト／参加者から全員に送信が可能
ホスト／参加者から個別にホスト／参加者に送信が可能



Zoomメニューから「チャット」を押すと、画面右側にチャットページが表示される

ここから送信先を選択



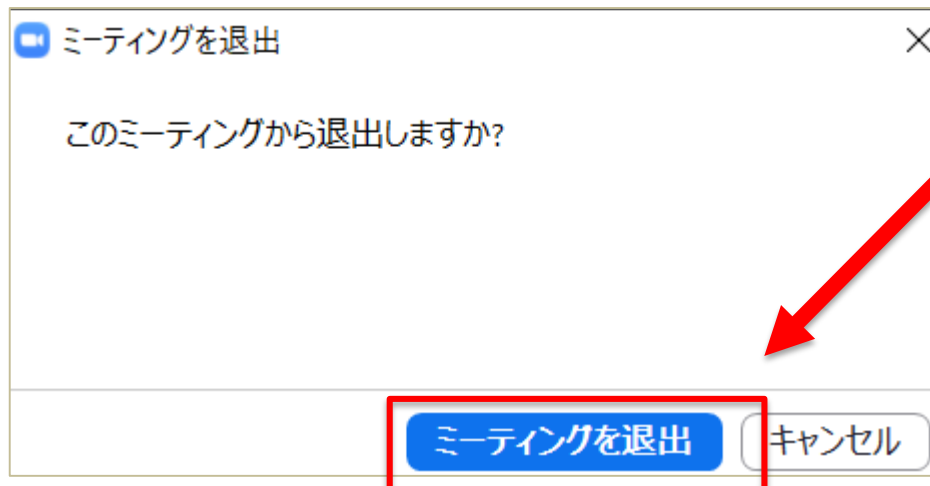
たとえば、

- ①先生に質問をする
- ②受講生同士でディスカッションする
- ③ファイル（資料など）をおくる など

Zoomの授業を終了する



下のメニューから「ミーティングを退出」を押して、再度「ミーティングを退出」を押すと通信が終了できます。



参考情報：

- ・ 関西大学教育開発支援センターWebサイト（学生向け）
www.kansai-u.ac.jp/ctl/news/post_43.html
- ・ Zoom クイックスタートビデオ（使い方動画）
www.youtube.com/playlist?list=PLKpRxBfeD1kHaJpuWa-DKjWykMedlLZ0x

